

# SureDesign : ご注文方法

SureDesign version 7.8 (日本語版)

2023/02/01

予告無くソフトウェアのアップデートを行う場合があります。  
そのため、本資料とソフトウェア画面が異なる場合があります。ご了承ください。

【最新資料のダウンロードサイト】

<http://www.chem-agilent.com/contents.php?id=1002474>

# SureDesign : ご注文方法

1. ご注文から納品までの基本フロー --- 3
2. ご注文方法 --- 5

# 1. ご注文から納品までの基本フロー

# 1 ご注文から納品までの基本フロー

1. Request a Quote（見積依頼）

2. 弊社販売店もしくは弊社より見積書の提出

1 および 2 については見積依頼（Request a Quote）の項目をご参照ください。

## 3. オーダー

- ・弊社販売店もしくは弊社までご依頼ください：詳細は、次ページをご参照ください。
- ・日本では、SureDesign の Shopping Cart によるオンラインオーダーは承っていません。  
（e-commerce によるご注文はできません。）

## 4. 納品

- ・カスタム製品につき、製造状況により納期は異なります。

## 2. ご注文方法

# ご注文方法：Request a quote（見積依頼）

【Request a quote（見積依頼）の基本フロー】

SureDesign 内での作業

1：見積依頼を行うデザイン ID の内容確認

2：見積依頼

- ・HaloPlex：デザイン ID、数量、反応数を選択
- ・SureSelect：デザイン ID、シーケンシングプラットフォーム、  
試薬キット（XT / XT2 or 自動化など）、反応数などを選択
- ・マイクロアレイ：キット数量を選択

3：弊社販売店もしくは弊社より見積書の提出

詳細は次ページ以降を参照してください。

- 作業の過程で、**カートに追加** のキーが表示されることがありますが、**ご利用できません**。  
日本では、オンラインによるオーダーは、承っていませんのでご注意ください。  
（Shopping Cart はご利用できません。）
- SureDesign 内での作業のみではご注文手続きは完了しません。  
必ず、販売店または弊社へのご発注が必要となります。

## 2-1 デザイン検索：見積依頼を行うデザイン ID の内容確認

### 2. ご注文方法

デザイン ID の  
内容確認

見積依頼

見積提出

1. ホームタブ> デザイン作成：最近使用したもの・お気に入りで、青色で記載された任意の Design Name をクリックすると、内容が確認できます。

**Designs: In Progress**

- ※デザイン作成：進行中からデザインを選択する場合は、必ずデザインをファイナライズさせてから、見積依頼を行います。
- ※デザインをファイナライズすると、【デザイン作成：最近使用したもの・お気に入り】にデザインが移動します。同時にステータスも Draft から Complete に変更されます。また、この作業の過程で見積依頼を行うことも可能です。  
カートに追加 は、使用しないでください。

**Designs: Recent and Favorites**

発注したデザインや、作成が完了したカスタムデザイン、favorites 設定したデザインのリストです。

**SureDesign**

Home Find Designs Create Designs

Start Designing

SureSelect DNA SureSelect RNA SureSelect All-In-One OneSeq HaloPlex CGH CustomFISH SureGuide SurePrint OLS

**Design**

Name: [redacted]  
Design ID: [redacted]  
Species: H. sapiens  
Build Version: UCSC hg19, GRCh37, February 2009  
Category: SureSelect DNA  
Location: Agilent

Hybridization: 90 Minutes  
Boosting: Optimized Performance XT HS/XT HS2/XT LI/QXT

Status: Complete  
Created By: [redacted]  
Created On: [redacted]  
Modified On: [redacted]

Target Regions  
# Target Regions: [redacted]  
Size: [redacted]  
Probes  
# Probes: [redacted]  
Price Tier: [redacted]  
Coverage: [redacted]

Target Summary (2/2)

Target ID	Interval	Length	Coverage	# Regions	# Good Coverage
[redacted]	[redacted]	[redacted]	[redacted]	[redacted]	[redacted]

Close

SureFISH CytoGenomics SureCall eArray  
Tutorials Examples





## 2-2 オーダー（見積依頼）

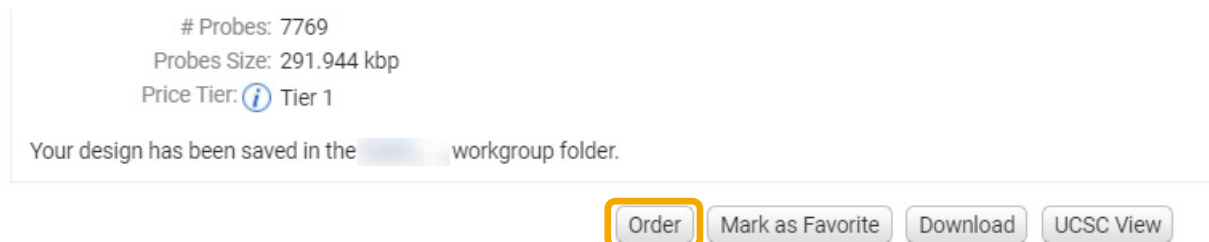
### 2. ご注文方法

デザインIDの  
内容確認

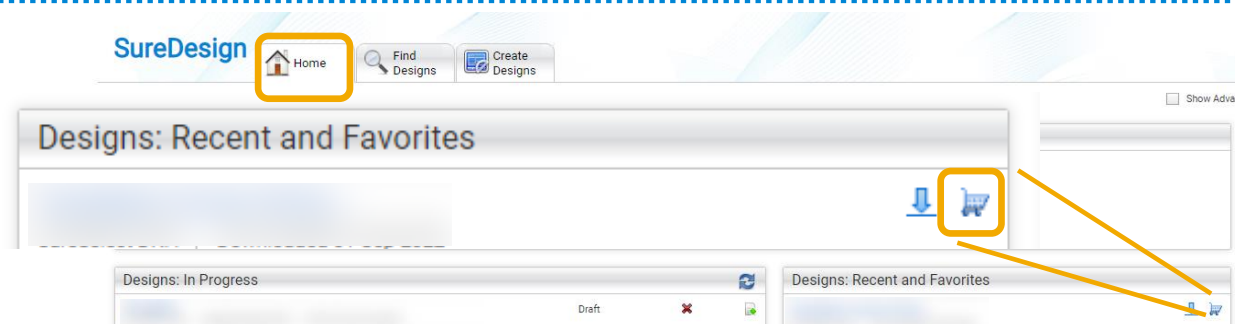
見積依頼

見積提出

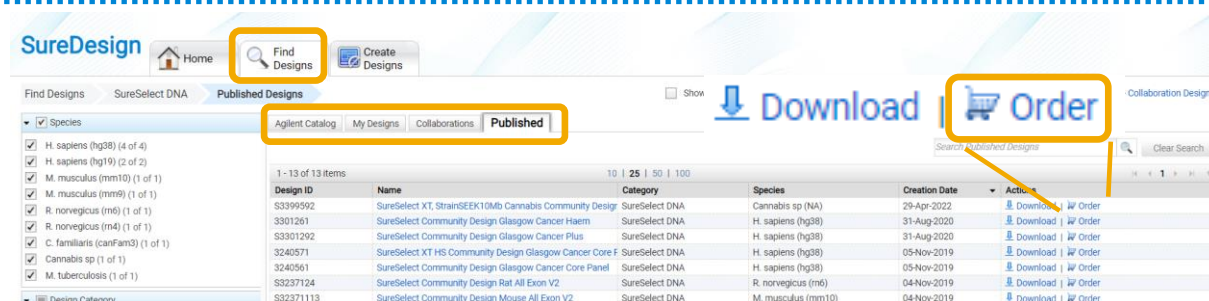
見積画面に進むには、3つの方法があります。下記方法 A、B、C のいずれかで見積画面に入ります。



**方法 A** ; 前項の続き画面から手配する場合  
【オーダー】ボタンをクリックします。



**方法 B** ; ホームタブの【デザイン作成：最近作成したもの・お気に入り】の中から該当するデザインの Order ボタンをクリックします。



**方法 C** ; デザイン検索タブの【マイデザイン】タブ（もしくは【コラボレーション】タブや【パブリッシュド】タブ）の中の該当するデザインの【アクション】欄にあるOrderボタンをクリックします。

(SureSelect / HaloPlex) 見積内容を設定します。

デザイン ID の  
内容確認

見積依頼

見積提出

**SureDesign**

Design Name:

Design ID:

\* Quantity:

Automation Kit: ☒ None ☐ Bravo ☐ Magnis

Hybridization: 90 Minutes

Sequencing Platform:

Reagent Kit:

Sample size:

Beads:

Design Part Number: 5191-6900

Reagent Kit Part Number: G9982A

数量：注文するデザインのキットの個数を設定

(例えば 16 reaction 反応の試薬を 2 セット頼む場合、ここは 2 を入力します。)

●自動化キット：

お使いの自動化キットがある場合は選択します

●シーケンスプラットフォーム：ご利用のシーケンスシステムを選択します。

●試薬キット：適切なキットを選択します。

HiSeq / MiSeq / NextSeq の場合：下記のいずれかを選択します。

- XT HS2：プレ / ポストプール方式
- XT HS：ポストプール方式
- XT Low Input：ポストプール方式
- QXT：トランスポゼースを用いたライブラリ調製
- XT：ポストプール方式
- XT2：プレプール方式

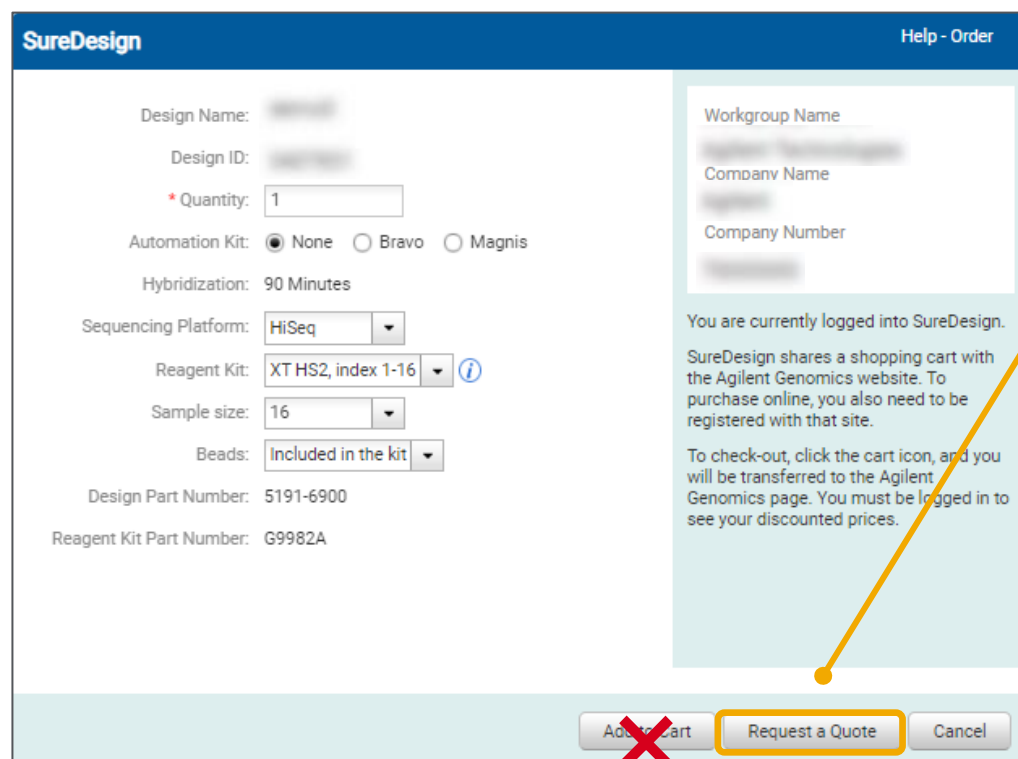
\*QXT / XT と XT2 の製品に互換性はありません。プロトコルも異なります。  
ここでは、必ず採用された正しい方を選択ください。

Proton の場合；TE、ポストプール方式のみ

●サンプルサイズ：キットの 1 キットあたりのサンプル数を選択します。

左図の 16 とは、一種類のデザインを 16 サンプルの解析にしようすることを意味します。  
(例えば 16 reaction の試薬を 2 セット購入する場合、  
Sample Size は 16 を選択し、Quantity を 2 と入力します)

●精製用ビーズ：要・不要の種別を選択します。



SureDesign Help - Order

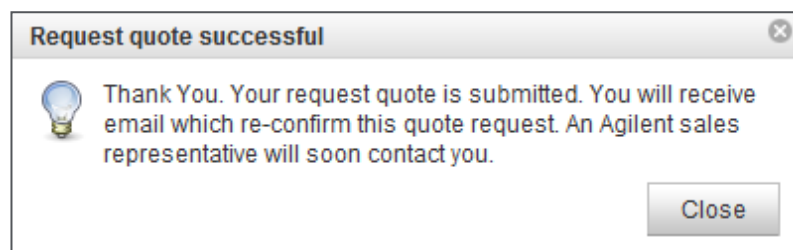
Design Name: [Redacted]  
Design ID: [Redacted]  
\* Quantity: 1  
Automation Kit: ☒ None ☐ Bravo ☐ Magnis  
Hybridization: 90 Minutes  
Sequencing Platform: HiSeq  
Reagent Kit: XT HS2, index 1-16  
Sample size: 16  
Beads: Included in the kit  
Design Part Number: 5191-6900  
Reagent Kit Part Number: G9982A

Workgroup Name: [Redacted]  
Company Name: [Redacted]  
Company Number: [Redacted]

You are currently logged into SureDesign.  
SureDesign shares a shopping cart with the Agilent Genomics website. To purchase online, you also need to be registered with that site.  
To check-out, click the cart icon, and you will be transferred to the Agilent Genomics page. You must be logged in to see your discounted prices.

【見積依頼】ボタンをクリックします。

\*【カートに追加】ボタンは日本ではご利用いただけません。



【見積の依頼が完了しました】のボックスが表示されます。

これで見積依頼作業は終了ですので、【閉じる】ボタンで閉じてください。

## 2-3 弊社販売店もしくは弊社より見積書の提出

### 2. ご注文方法



ネットワークトラブル、SureDesign のメンテナンス等により、見積書の提出が遅くなる場合がございます。  
お急ぎの場合には、弊社までご連絡頂きますようお願いいたします。

### ●お見積に関するお問合せ先

アジレント・テクノロジー株式会社  
カスタムコンタクトセンター

〒192-8510 東京都八王子市高倉町9-1

TEL : 0120-477-111

E-mail : [email\\_japan@agilent.com](mailto:email_japan@agilent.com)

電話・メール受付時間：土・日・祝祭日・5/1を除く、9:00～12:00 および 13:00～17:00

# ご注文方法：ご確認事項

## 【ご注文の際のご確認事項】

### ●ご注文書

#### 記載内容のご確認

- ・デザイン ID の記載をお願いします。
- ・デザイン ID が新規のご注文か、リピートのご注文かの記載をお願いします。

### ●再確認：デザインID

マイクロアレイ：0xxxxxx（6ケタ）

SureSelect：xxxxxxx（7ケタ）

HaloPlex：xxxxx-xxxxxxxxxxx（5ケタ-10ケタ）

- ・デザインステータスが Complete であるもののみご注文可能です。  
（デザインステータスは Draft ではご注文できませんので、デザインをファイナライズして Complete に変更してください。）
- ・カスタムデザインのため、ご注文のキャンセルや返品は出来ません。  
特にデザイン ID については、再度のご確認をお願いします。

### ※再確認：事前に受理されたお見積書内容と今回のご注文内容のご確認

- ・SureDesign で Request Quote（見積依頼）を行い、弊社販売店もしくは弊社から提出したお見積書と今回のご注文内容（型式、数量、デザインID等）に間違いがないか、ご確認をお願いします。

# お問い合わせ先

## ● SureDesign に関するサポートお問い合わせ窓口

TEL: 0120-477-111

E-mail: [email\\_japan@agilent.com](mailto:email_japan@agilent.com)

電話・メール受付時間：土・日・祝祭日・5/1を除く、9:00～12:00 および 13:00～17:00

※「SureDesign に関する質問」と明示ください。

※ 価格、納期等のご質問は、担当営業にご連絡ください。



# Agilent

Trusted Answers